

2023년 한국발명진흥회 종합교육연수원 「국어교과(초등) 연계 발명교육 융합프로그램 직무연수」 실시 안내

□ 목적

- 정규교과 전담 교원의 전문성 향상 및 발명교육 관심 교원을 대상으로 교수능력 향상 도모
- 국어교과(초등) 연계 발명교육 융합프로그램 콘텐츠를 보급함으로써 교원의 다양한 역량 제고

□ 연수 개요

- (주최/주관) 특허청 / 한국발명진흥회
- (과 정 명) 국어교과(초등) 연계* 발명교육 융합프로그램 직무연수
* 초등 5~6학년 국어교과
- (연수일정) 2023. 4. 22.(토), 9:00~16:00(총 6시간)
- (연수방법) 줌(ZOOM) 플랫폼을 이용한 실시간 쌍방향 원격연수
- (연수대상) 초등 교사 및 발명교육 관심교원 30명 이내
- (연수종별) 직무연수, 6시간 (직무연수 이수증 발급)
- (연수비용) 교육비 무료 (단, 데이터 통신비 제외)
- (연수일정(안))

시간	소요 시간	교육내용	강사
9:00~10:00	1H	정규 교과 연계 발명 교육 프로그램 안내	장성민 교사 (남면초등학교 양덕분교장)
10:00~11:00	1H	클라우드 편딩 과정을 통한 아이디어 발상	
11:00~12:00	1H	교실 쓰레기 문제 해결 의견 및 아이디어 창출	
12:00~13:00	-	중식	
13:00~14:30	1.5H	이야기 속 인물의 문제를 해결해요 -6학년 1학기 국어 교과서 '우주 호텔' 이야기 속 인물의 문제 해결하기	김수연 교사 (서울면일초등 학교)
14:30~16:00	1.5H	발명품을 알리는 광고 영상을 만들어요 -매체 자료를 활용하여 발명품(아이디어 우산)을 알리는 광고 영상 제작하기	

* 상기 일정 및 강사는 상황에 따라 변경될 수 있음

□ 이수 안내

○ (이수기준) 실시간 활동 참여 및 과제제출 여부

실시간 참여활동	과제	이수기준
출석 체크	'23. 4. 24.(월), 18:00까지 (이메일로 제출)	• 출석체크 3회 • 과제 제출(필수) * 성적 산출 안함
총 3회		

* 연수 이수자는 한국발명진흥회 종합교육연수원에서 이수증 발급

* 이수증은 교육수료 3주 후, 한국발명진흥회 홈페이지(www.kipa.org), [증명서 발급]에서 인쇄

○ (결과등재) 연수 종료 후 소속 교육청에 이수결과를 통보하며, 교육청 담당자가 이수결과 등재(※자동등재 되지 않음)

□ 접수 안내

○ (접수기간) 2023. 3. 30.(목) 14:00 ~ 4. 3.(월) 14:00 까지

* 모집인원(30명) 초과 시 선착순으로 마감 예정이며, 10명 이내 접수 시 폐강

○ (접수방법) 온라인 접수 (https://www.kipa.org/kipa/ip002/kw_hrtraining_1901.jsp)

* 한국발명진흥회→지원사업→미래형 발명인재 양성→종합교육연수원→연수신청

* 연수 신청자는 반드시 홈페이지에 접속하여 온라인 접수완료시 교육 및 수료 가능

* 크롬(Chrome) 브라우저 사용 및 팝업차단 해제 필수(익스플로러 사용 불가)

□ 기타사항

○ 쌍방향 연수 운영 시 오픈채팅방(카카오톡)을 개설하여 연수응대* 실시

- * 연수 공지사항, 강의실 입장방법 및 개설 안내, 설문조사 링크, 출석체크 안내 등
- 연수신청자 대상 별도안내 실시

□ 문의(한국발명진흥회 종합교육연수원)

○ 전화 : 02-3459-2927, 2718 / 이메일 : ttcenter@kipa.org

2023 종합교육연수원 연수신청 방법 안내

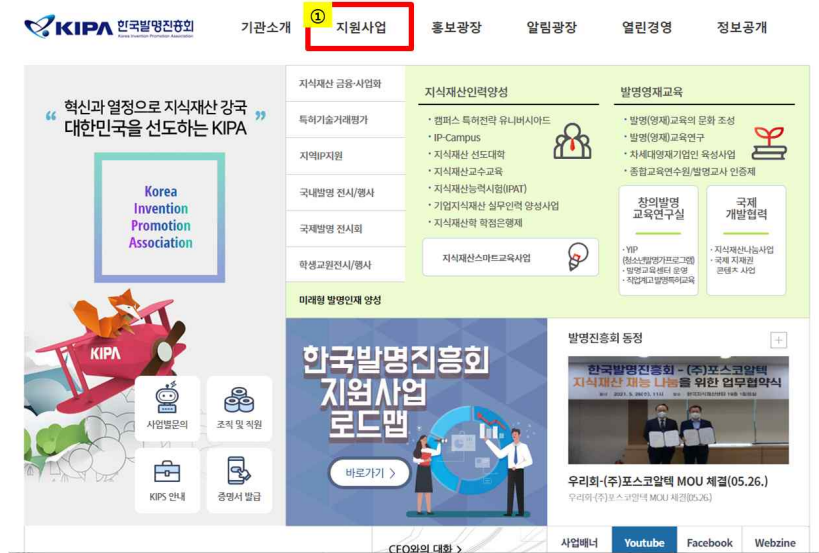
※ 연수신청 주의사항 ※

1. **크롬**브라우저 사용(익스플로러 신청불가)
2. **팝업 차단 해제** 필수 [붙임2 참조]

한국발명진흥회 홈페이지
로그인 (www.kipa.org)



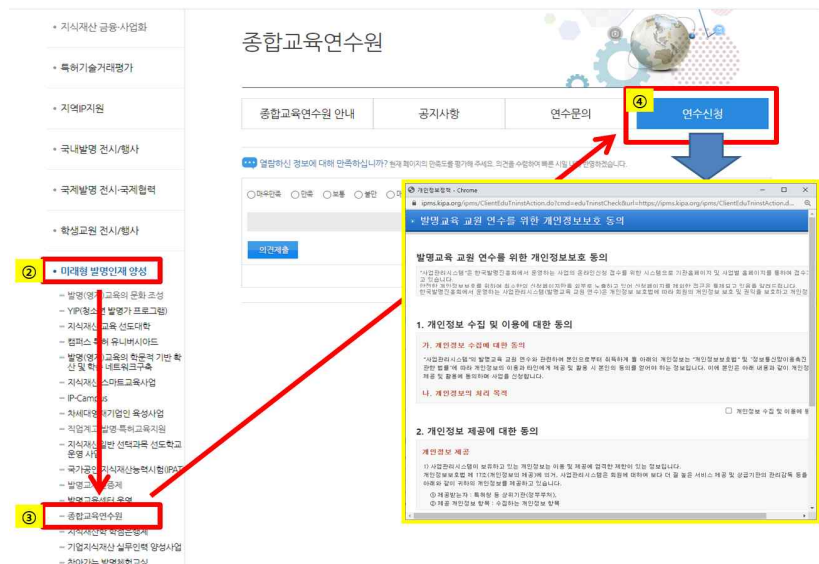
① 지원사업 메뉴 클릭



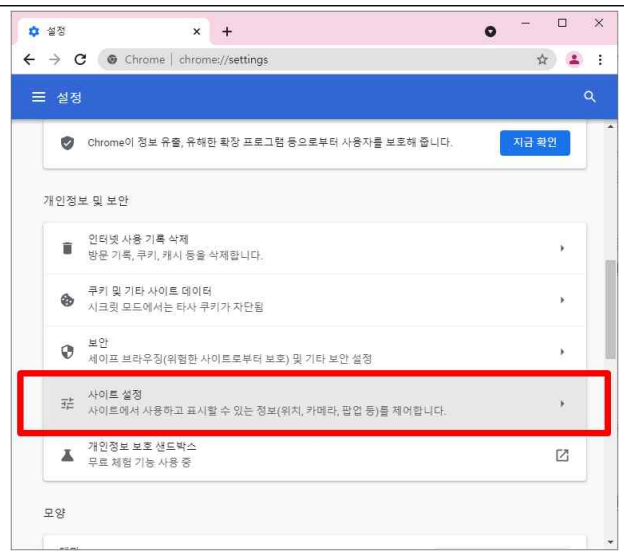
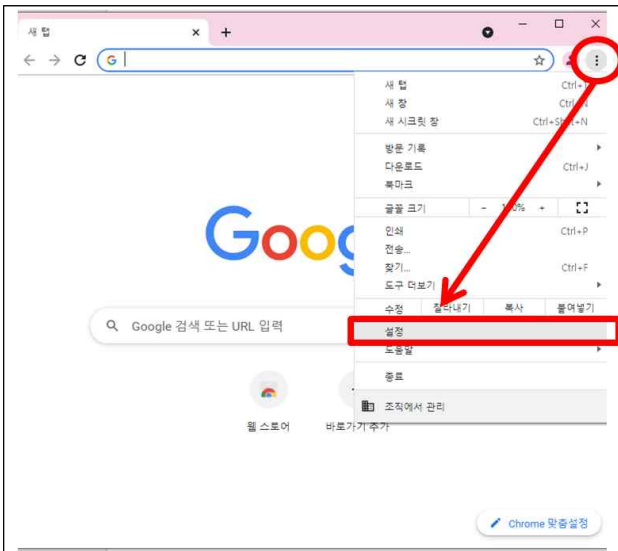
- ② 미래형 발명인재양성 클릭
- ③ 종합교육연수원 클릭
- ④ 연수신청 클릭



팝업으로 열리는 신청서 작성
(* 팝업이 안 열릴 경우, 팝업
차단 해제 필수)

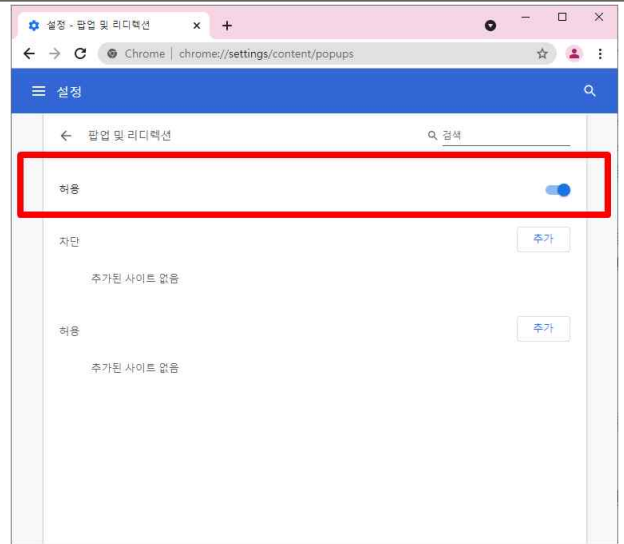
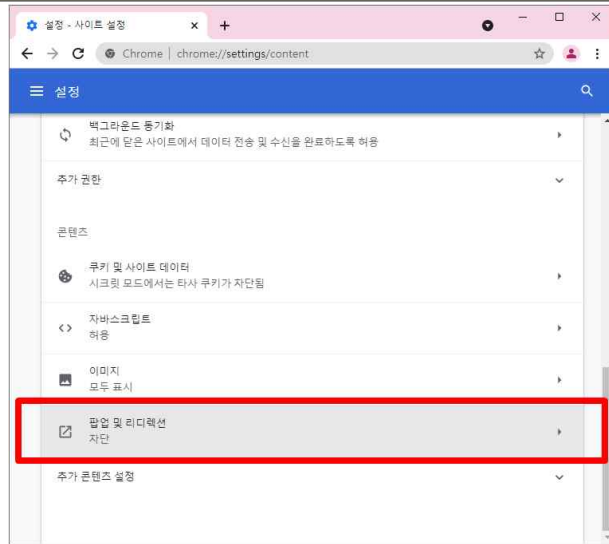


크롬브라우저 팝업차단 해제 설정 안내



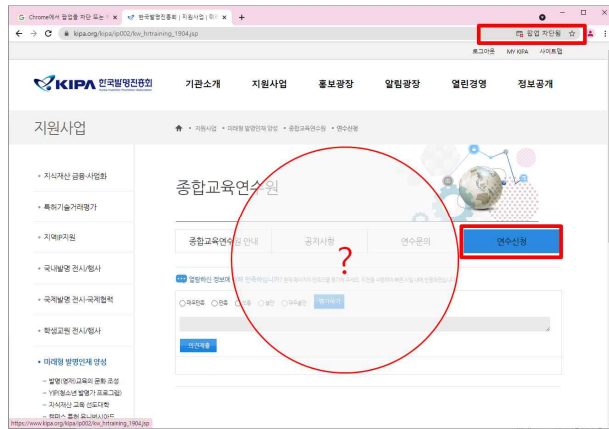
1. Chrome을 열고, 우측 상단 : > 설정 클릭

2. '개인정보 및 보안'에서 사이트 설정 클릭



3. 팝업 및 리디렉션 클릭

4. 상단에서 설정을 허용됨 으로 설정
* 차단(권장)은 팝업차단된 것으로, 신청페이지 열리지 않음



'연수신청' 버튼을 클릭했을때
아무 변화가 없고
좌측화면처럼 나오는 경우는
팝업이 차단된 경우입니다.

팝업차단 해제하고 다시
연수신청 버튼을 클릭해주세요