

2023년 한국발명진흥회 종합교육연수원 「교사를 위한 지식재산 역량강화 직무연수2- 특허정보 검색과 지식재산권 출원」 실시 안내

본 연수 과정은 교육부에서 제시한 원격수업 유형* 중 하나인 과제수행 중심 수업 방식을 발명교육에 접목하여 발명지도에 도움이 되는 방법을 소개해 드리 고자 개설되었습니다. 관심이 있으신 선생님들의 많은 참여 부탁드립니다.

(* 교육부 원격 수업유형 : 실시간 쌍방향 수업, 콘텐츠 활용 중심 수업, 과제 수행 중심 수업)

□ 연수 개요

- (주최/주관) 특허청 / 한국발명진흥회
- (과 정 명) 교사를 위한 지식재산 역량강화 직무연수2-특허정보 검색과 지식재산권 출원
- (연수일정) 2023. 5. 18.(목)~19.(금), 15:00~18:00(2일, 총 6시간)
- (연수방법) 줌(ZOOM) 플랫폼을 이용한 실시간 쌍방향 원격연수
* 코로나19 상황으로 인해 온라인 쌍방향으로 진행
- (연수대상) 발명교육 관심교원 50명 이내
- (연수종별) 직무연수, 6시간 (직무연수 이수증 발급)
- (연수비용) 교육비 무료 (단, 데이터 통신비 제외)
- (연수일정(안))

일자	시간	소요 시간	교육내용	강사
5/18 (목)	15:00~16:00	1H	- 사전학습 및 특허검색의 필요성	남앤남특허 김승환변리사
	16:00~18:00	2H	- 국내 특허검색방법 - 해외 특허검색방법 - 디자인 및 상표 검색방법 등	
5/19 (금)	15:00~17:00	2H	- 특허출원 방법 - 심사청구 및 우선심사신청 - 출원공개제도 및 실체심사	
	17:00~18:00	1H	- 의견제출통지서 및 대응방법 - 특허권의 이해	

* 상기 일정 및 강사는 상황에 따라 변경될 수 있음

□ 이수 안내

○ (이수기준) 실시간 활동 참여 여부

실시간 참여활동	과제	이수기준
출석 체크	'23. 5. 22.(월), 18:00까지 (이메일로 제출)	• 출석체크 3회 이상 • 과제 제출(필수) * 성적 산출 안함
매일 2번씩, 총 4회		

* 연수 이수자는 한국발명진흥회 종합교육연수원에서 이수증 발급

* 이수증은 교육수료 3주 후, 한국발명진흥회 홈페이지(www.kipa.org), [증명서 발급]에서 인쇄

○ (결과등재) 연수 종료 후 소속 교육청에 이수결과를 통보하며, 교육청 담당자가 이수결과 등재(※자동등재 되지 않음)

□ 접수 안내

○ (접수기간) 2023. 4. 27.(목) 14:00 ~ 5. 2.(화) 14:00 까지

* 모집인원(50명) 초과 시 선착순으로 마감 예정이며, 10명 이내 접수 시 폐강

○ (접수방법) 온라인 접수 (https://www.kipa.org/kipa/ip002/kw_hrtraining_1901.jsp)

* 한국발명진흥회→지원사업→미래형 발명인재 양성→종합교육연수원→연수신청

* 연수 신청자는 반드시 홈페이지에 접속하여 온라인 접수완료시 교육 및 수료 가능

* 크롬(Chrome) 브라우저 사용 및 팝업차단 해제 필수(익스플로러 사용 불가)

□ 기타사항

○ 쌍방향 연수 운영 시 오픈채팅방(카카오톡)을 개설하여 연수응대 실시

* 연수 공지사항, 강의실 입장방법 및 개설 안내, 설문조사 링크, 출석체크 안내 등

- 연수선정자 대상 별도안내 실시

□ 문의(한국발명진흥회 종합교육연수원)

○ 전화 : 02-3459-2927, 2718 / 이메일 : ttcenter@kipa.org

2023 종합교육연수원 연수신청 방법 안내

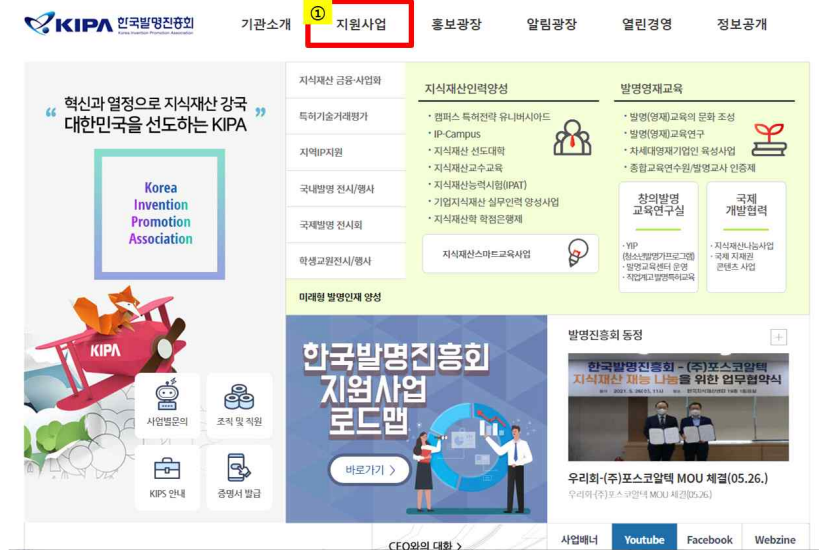
※ 연수신청 주의사항 ※

1. **크롬**브라우저 사용(익스플로러 신청불가)
2. **팝업 차단 해제** 필수 [붙임2 참조]

한국발명진흥회 홈페이지
로그인 (www.kipa.org)



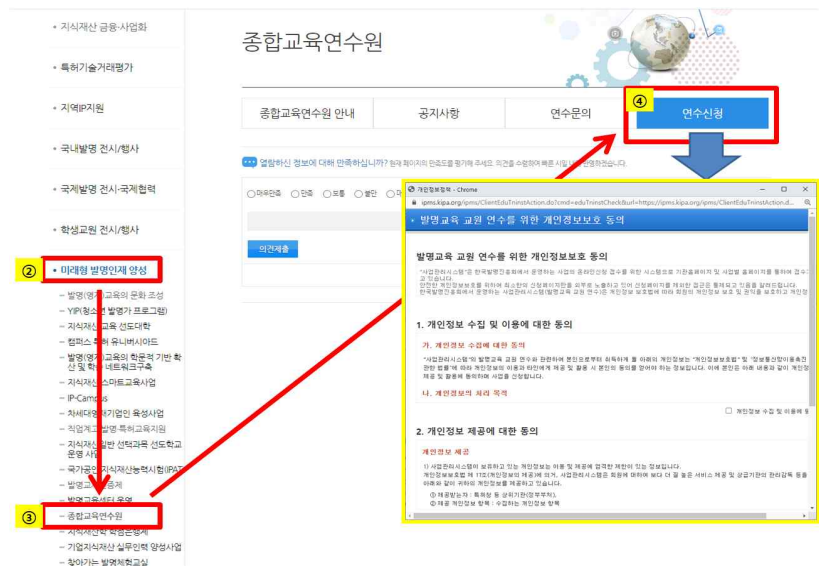
① 지원사업 메뉴 클릭



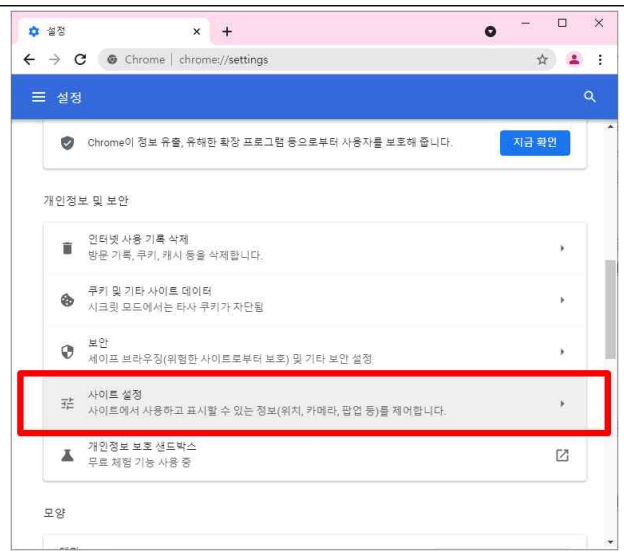
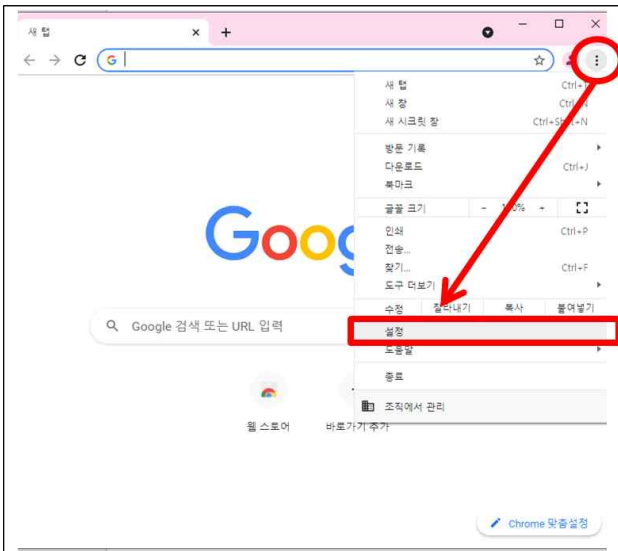
- ② 미래형 발명인재양성 클릭
- ③ 종합교육연수원 클릭
- ④ 연수신청 클릭



팝업으로 열리는 신청서 작성
(* 팝업이 안 열릴 경우, 팝업
차단 해제 필수)

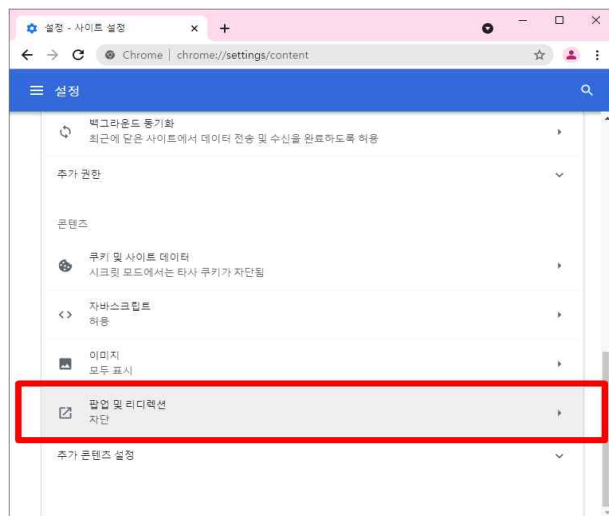


크롬브라우저 팝업차단 해제 설정 안내



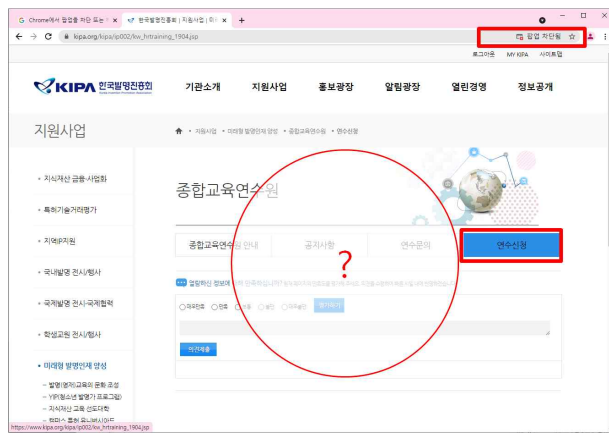
1. Chrome을 열고, 우측 상단 ☰ > 설정 클릭

2. '개인정보 및 보안'에서 사이트 설정 클릭



3. 팝업 및 리디렉션 클릭

4. 기본동작 설정을 '사이트에서 팝업을 전송하고 리디렉션을 사용할 수 있음'으로 설정
* 사용할 수 없음으로 설정된 경우 팝업차단된 것으로, 신청페이지 열리지 않음



'연수신청' 버튼을 클릭했을때
아무 변화가 없고
좌측화면처럼 나오는 경우는
팝업이 차단된 경우입니다.

팝업차단 해제하고 다시
연수신청 버튼을 클릭해주세요