

2024년 한국발명진흥회 종합교육연수원 「교사를 위한 지식재산 역량강화 직무연수1- 발명과 지식재산」 실시안내

□ 목적

- 발명교육 지도교사 및 발명교육 관심교원을 대상으로 발명 및 지식 재산에 관한 기본 소양 함양

□ 연수 개요

- (주최/주관) 특허청 / 한국발명진흥회
- (과 정 명) 교사를 위한 지식재산 역량강화 직무연수1-발명과 지식재산
- (연수일정) 2024. 2. 6(화)~7(수), 15:00~18:00(2일, 총 6시간)
- (연수방법) 줌(ZOOM) 플랫폼을 이용한 실시간 쌍방향 원격연수
- (연수대상) 발명교육 관심교원 30명 이내
- (연수종별) 직무연수, 6시간 (직무연수 이수증 발급)
- (연수비용) 교육비 무료 (단, 데이터 통신비 제외)
- (세부일정)(안)

일자	시간	소요 시간	교육내용	강사
2/6 (화)	15:00~16:00	1H	- 학교에서 지식재산교육이 필요한 이유	김승환 변리사 (남안남특허)
	16:00~17:00	1H	- 발명이란 무엇인가	
	17:00~18:00	1H	- 발명아이디어의 구체화 방법 - 학교에서의 발명	
2/7 (수)	15:00~17:00	2H	- 지식재산권이란 무엇인가 - 지식재산권의 유형 - 지식재산의 중요성	
	17:00~18:00	1H	- 아이디어를 지식재산권으로 연결하는 방법	

* 상기 일정 및 강사는 상황에 따라 변경될 수 있음

□ 신청 안내

- (신청기간) 2024. 1. 25.(목) 14:00 ~ 1. 30.(화) 14:00
 - * 모집인원(30명) 초과 시 **선착순으로 마감** 예정이며, 10명 이내 접수 시 폐강
- (신청방법) 온라인 접수 (https://www.kipa.org/kipa/ip002/kw_hrtraining_1904.jsp)
 - * 한국발명진흥회→지원사업→미래형 발명인재 양성→종합교육연수원→연수신청
 - * 연수 신청자는 반드시 홈페이지에 접속하여 온라인 접수완료시 교육 및 수수료 가능
 - * **크롬(Chrome) 브라우저 사용 및 팝업차단 해제 필수(익스플로러 사용 불가)**

□ 이수 안내

- (이수시간) 직무연수, 6시간 (직무연수 이수증 발급)
- (이수기준) 실시간 참여활동 및 과제제출 여부

실시간 참여활동	과제	이수기준
출석 체크	'24. 2. 14(수), 18:00까지 (이메일로 제출)	• 출석체크 3회 이상 • 과제 제출(필수) * 성적 산출 안함
매일 2번씩, 총 4회		

- * 연수 이수자는 한국발명진흥회 종합교육연수원에서 이수증 발급
- * 이수증은 교육수수료 3주 후, 한국발명진흥회 홈페이지(www.kipa.org), [증명서 발급]에서 인쇄
- (결과등재) 직무연수 종료 후, 한국발명진흥회 종합교육연수원에서 소속 교육청에 이수결과를 통보하며, 교육청 담당자가 이수결과 등재 (※자동등재 되지 않음)

□ 기타사항

- (선정자 안내) 연수 선정자 대상 공문 발송 및 별도 안내 예정
- (연수응대) 쌍방향 연수 운영 시 오픈채팅방(카카오톡)을 개설하여 교육관련 전반적인 안내 및 연수응대 실시
 - * 연수운영 공지사항, 강의실 입장방법 및 개설 안내, 출석체크 안내, 만족도 조사 링크 등
- (만족도 조사) 연수가 끝난 뒤 연수 참석자 대상으로 프로그램 및 운영 만족도, 개선의견 등을 조사하여 추후 연수 프로그램 질 제고

2024 종합교육연수원 연수신청 방법 안내

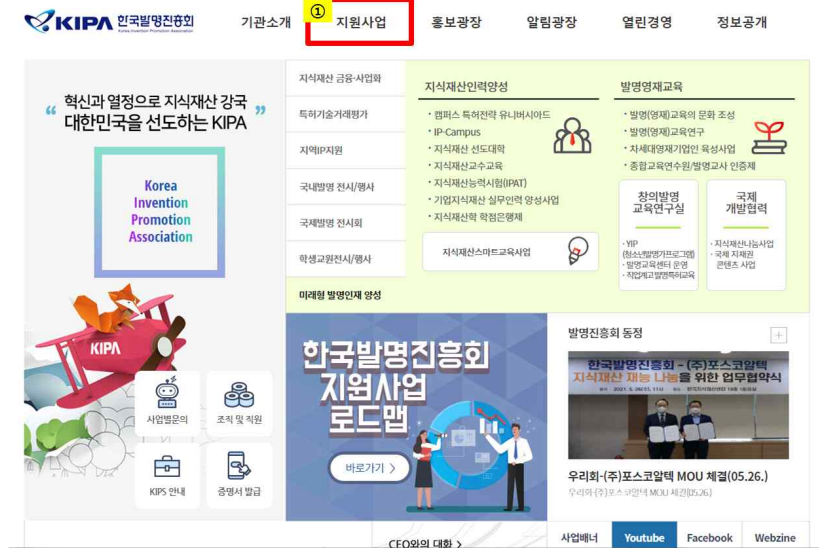
※ 연수신청 주의사항 ※

1. **크롬**브라우저 사용(익스플로러 신청불가)
2. **팝업 차단 해제** 필수 [붙임2 참고]

한국발명진흥회 홈페이지
로그인 (www.kipa.org)



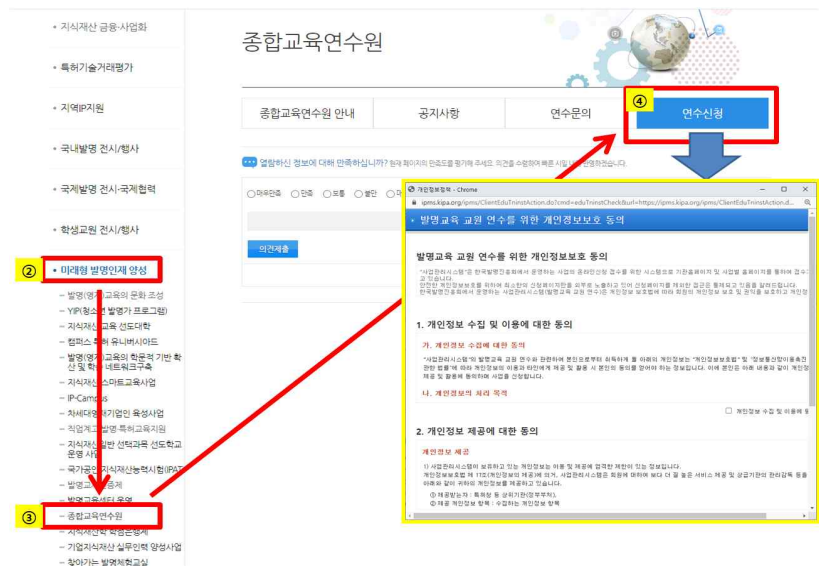
① 지원사업 메뉴 클릭



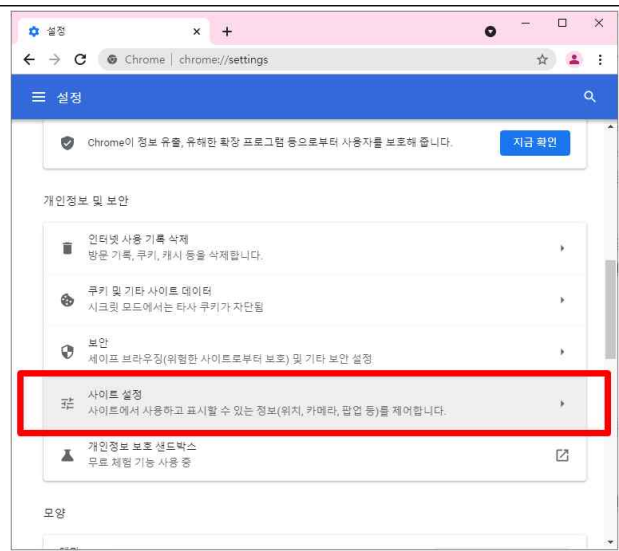
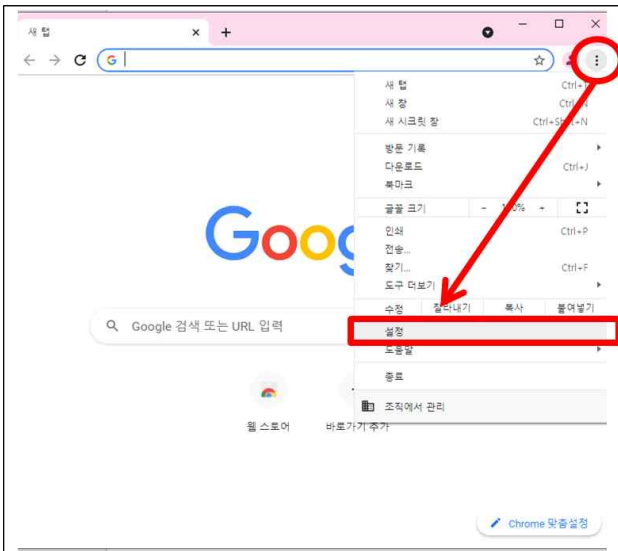
- ② 미래형 발명인재 양성 클릭
- ③ 종합교육연수원 클릭
- ④ 연수신청 클릭



팝업으로 열리는 신청서 작성
(* 팝업이 안 열릴 경우, 팝업
차단 해제 필수)

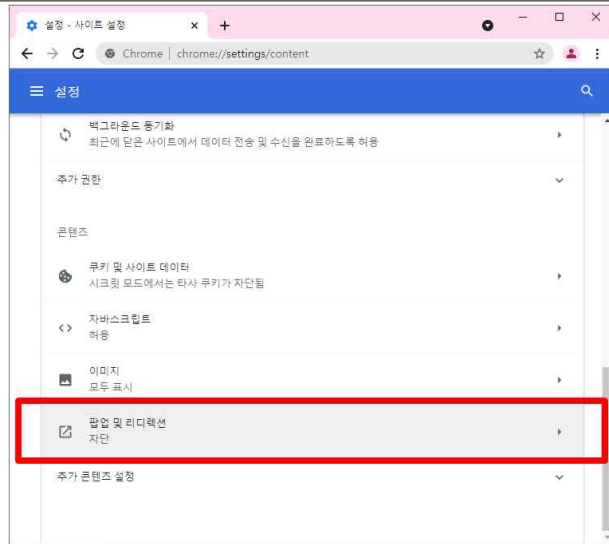


크롬브라우저 팝업차단 해제 설정 안내



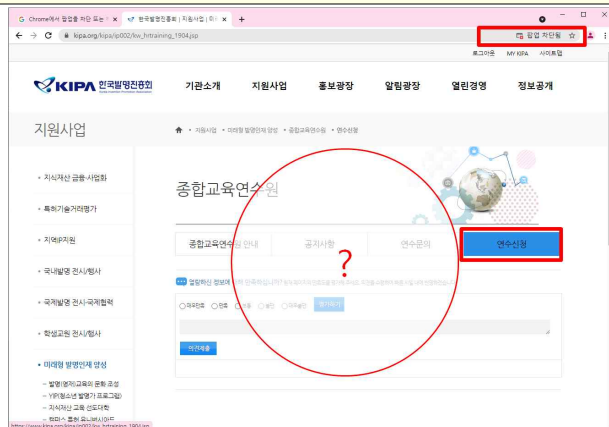
1. Chrome을 열고, 우측 상단 ⋮ > 설정 클릭

2. '개인정보 및 보안'에서 사이트 설정 클릭



3. 팝업 및 리디렉션 클릭

4. 기본동작 설정을 '사이트에서 팝업을 전송하고 리디렉션을 사용할 수 있음'으로 설정
* 사용할 수 없음으로 설정된 경우 팝업차단된 것으로, 신청페이지 열리지 않음



**'연수신청' 버튼을 클릭했을 때
아무 변화가 없고
좌측화면처럼 나오는 경우는
팝업이 차단된 경우입니다.**

팝업차단 해제하고 다시
연수신청 버튼을 클릭해주세요