

# 「발명교육센터 운영역량 강화를 위한 직무연수 1」 운영 계획(안)

## □ 추진 목적

- 발명교육센터의 효과적인 연간 운영과 지도사례, 발명영재 선발도구 활용 방법 등을 다루는 연수를 통해 담당 교원의 운영 역량 배양

## □ 연수 개요

- (주최/주관) 특허청 / 한국발명진흥회
- (과 정 명) 발명교육센터 운영역량 강화를 위한 직무연수 1
- (연수일정) 2024. 4. 18(목)~19(금)
- (연수방법) 줌(ZOOM) 플랫폼을 이용한 실시간 쌍방향 원격연수
- (연수대상) 발명교육센터 운영교원
- (연수종별) 직무연수, 8시간(직무연수 이수증 발급)
- (연수비용) 교육비 무료(단, 데이터 통신비 제외)

## □ 신청 안내

- (신청기간) 2024. 4. 8(월) 14:00 ~ 4. 12(금) 14:00 까지
  - \* 모집인원(30명) 초과 시 선착순으로 마감 예정이며, 10명 이내 접수 시 폐강
- (신청방법) 온라인 접수
  - 접수링크 : [https://www.kipa.org/kipa/ip002/kw\\_hrtraining\\_1904.jsp](https://www.kipa.org/kipa/ip002/kw_hrtraining_1904.jsp)
  - \* 한국발명진흥회→지원사업→미래형 발명인재 양성→종합교육연수원→연수신청
  - \* 연수 신청자는 홈페이지에 접속하여 온라인 접수완료시 교육 및 수료 가능
  - \* 크롬(Chrome) 브라우저 사용 및 팝업차단 해제 필수(익스플로러 사용 불가)

## □ 연수 세부일정(안)

일자	시간	교육내용	강사
4/18(목) (5H)	15:00~15:10	[발명교육센터 사업 안내] · 2024년 발명교육센터 운영 및 혜택 안내 · 발명교육센터 예산 집행방법	한국발명진흥회 사업담당자
	15:10~15:30	[발명영재 선발도구] · 발명영재 선발도구 활용 방법	한국발명진흥회 손영은 박사
	15:30~18:00	[발명교육센터 운영] · 발명교육센터 운영계획 수립 시 주안점 · 학생 모집 및 프로그램 운영방법	김정호 교사 (선산초등학교)
	18:00~20:00	[발명교육센터 교육] · 발명교육센터 우수 지도사례 I · 발명교육센터 정규 교육과정 운영	박형진 교사 (검산초등학교)
4/19(금) (3H)	15:00~18:00	[발명교육센터 교육] · 발명교육센터 우수 지도사례II · 발명교육센터 특별·기타 교육과정 운영	안해광 교사 (죽장초등학교)

\* 상기 일정 및 강사는 상황에 따라 변경될 수 있음

## □ 이수 안내

### ○ (이수기준) 실시간 활동 참여 및 과제제출 여부

실시간 활동 참여	과제제출	이수기준
출석 체크	'24. 4. 23.(화), 18:00까지 (이메일로 제출)	<ul style="list-style-type: none"> <li>출석체크 <b>3회</b> 이상</li> <li>과제 제출(<b>필수</b>)</li> <li>* 성적 산출 안함</li> </ul>
총 4회		

\* 연수 이수자는 한국발명진흥회 종합교육연수원에서 이수증 발급

\* 이수증은 교육수료 3주 후, 한국발명진흥회 홈페이지(www.kipa.org), [증명서 발급시스템]에서 [증명서 본인인증] 완료 후, 발급 가능

### ○ (결과등재) 직무연수 종료 후, 한국발명진흥회 종합교육연수원에서 소속 교육청에 이수결과를 통보하며, 교육청 담당자가 이수결과 등재

\* 자동등재 되지 않음, 서울특별시교육청 소속 교원의 경우 개별 등재

## □ 기타 사항

### ○ (선정자 안내) 연수 선정자 대상 공문 발송 및 별도 안내 예정

### ○ (연수응대) 쌍방향 연수 운영 시 오픈채팅방(카카오톡)을 개설하여 교육관련 전반적인 안내 및 연수응대 실시

\* 연수운영 공지사항, 강의실 입장방법 및 개설 안내, 출석체크 안내, 만족도 조사 링크 등

- (만족도 조사) 연수가 끝난 뒤 연수 참석자 대상으로 프로그램 및 운영 만족도, 개선의견 등을 조사하여 추후 연수 프로그램 품질 제고

[붙임 1]

# 2024 종합교육연수원 연수신청 방법 안내

※ 연수신청 주의사항 ※

1. 크롬브라우저 사용(익스플로러 신청불가)
2. 팝업 차단 해제 필수 [붙임2 참고]

한국발명진흥회 홈페이지  
로그인 ([www.kipa.org](http://www.kipa.org))

↓↓↓↓↓↓↓↓

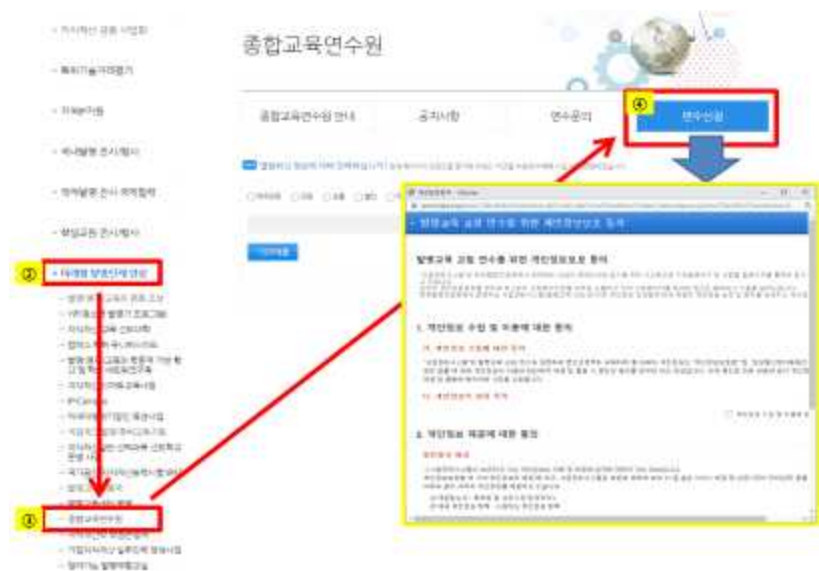
① 지원사업 메뉴 클릭



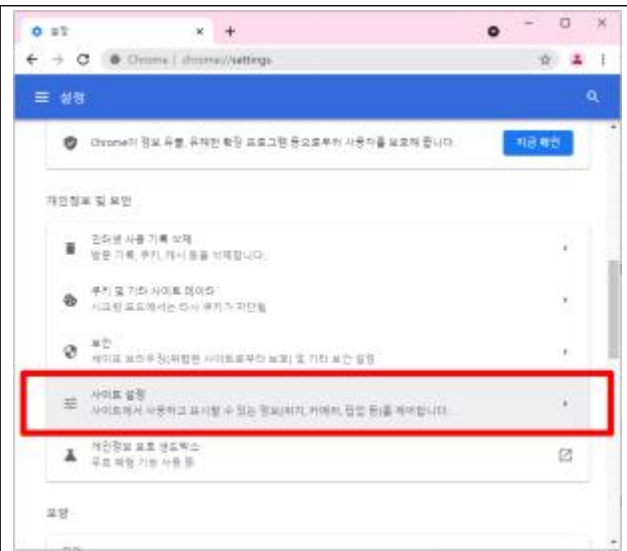
- ② 미래형 발명인재 양성 클릭
- ③ 종합교육연수원 클릭
- ④ 연수신청 클릭

↓↓↓↓↓↓↓↓

팝업으로 열리는 신청서 작성  
(\* 팝업이 안 열릴 경우, 팝업  
차단 해제 필수)

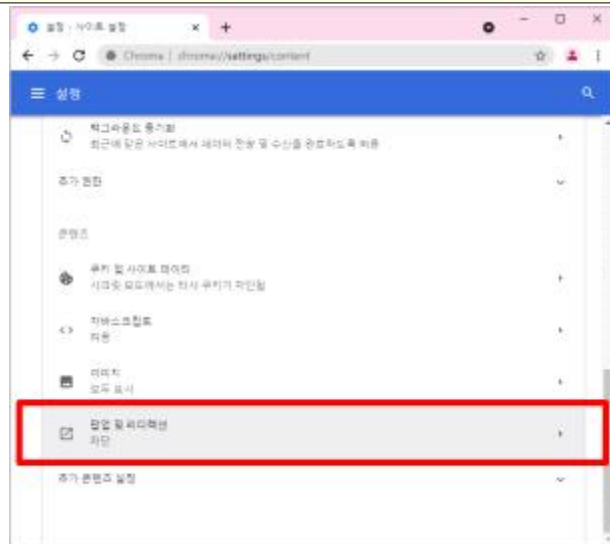


## 크롬브라우저 팝업차단 해제 설정 안내



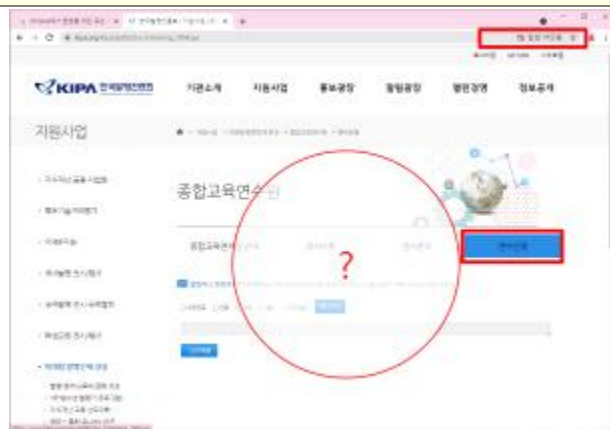
1. Chrome을 열고, 우측 상단 : > 설정 클릭

2. '개인정보 및 보안'에서 사이트 설정 클릭



3. 팝업 및 리디렉션 클릭

4. 기본동작 설정을 '사이트에서 팝업을 전송하고 리디렉션을 사용할 수 있음'으로 설정  
\* 사용할 수 없음으로 설정된 경우 팝업차단된 것으로, 신청페이지 열리지 않음



'연수신청'버튼을 클릭했을때  
아무 변화가 없고  
좌측화면처럼 나오는 경우는  
팝업이 차단된 경우입니다.

**팝업차단 해제**하고 다시  
연수신청 버튼을 클릭해주세요